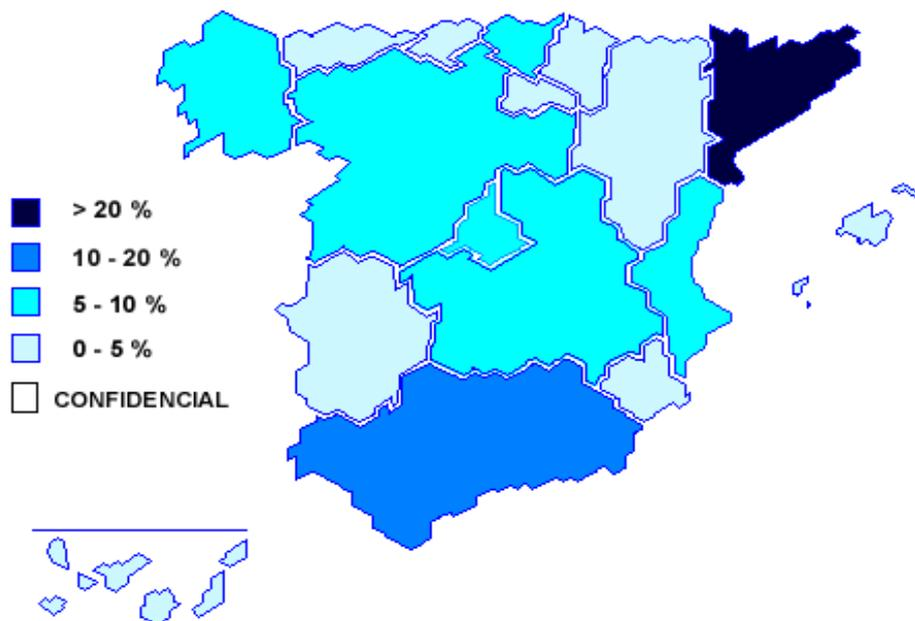


EIAP-2013 Definitivo

Total nacional

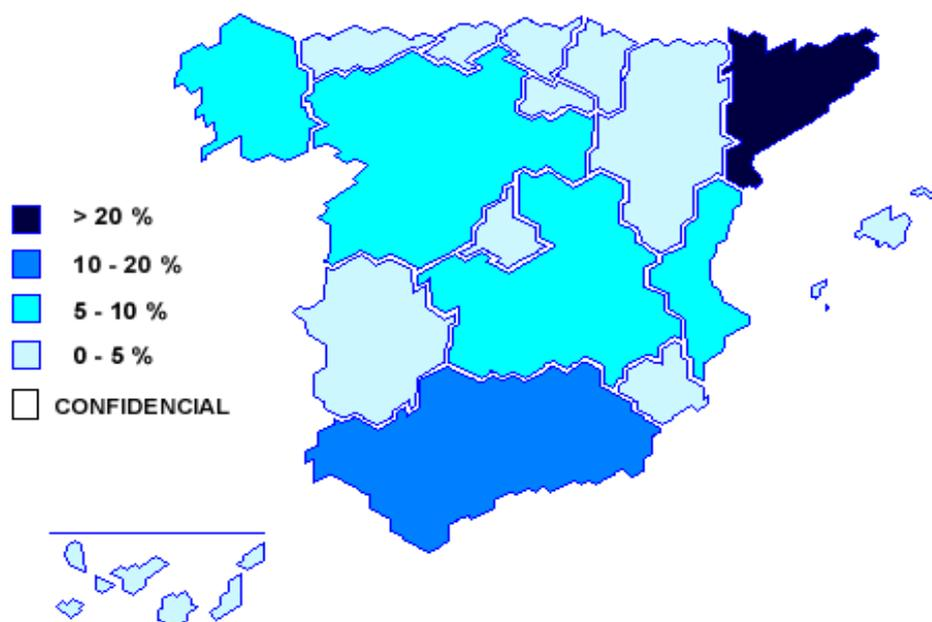
	Miles de €	%
TOTAL	369.133.281	100,0
Andalucía	44.421.229	12,0
Aragón	16.473.394	4,5
Asturias, Principado de	8.645.040	2,3
Balears, Illes	1.407.158	0,4
Canarias	6.170.040	1,7
Cantabria	5.059.283	1,4
Castilla y León	26.269.283	7,1
Castilla-La Mancha	19.153.317	5,2
Cataluña	83.661.920	22,7
Comunitat Valenciana	35.844.705	9,7
Extremadura	4.148.402	1,1
Galicia	26.499.468	7,2
Madrid, Comunidad de	25.134.311	6,8
Murcia, Región de	13.108.998	3,6
Navarra, Comunidad Foral de	13.054.217	3,5
País Vasco	36.346.487	9,8
Rioja, La	3.736.027	1,0



EIAP-2013 Definitivo

Alimentación, bebidas y tabaco

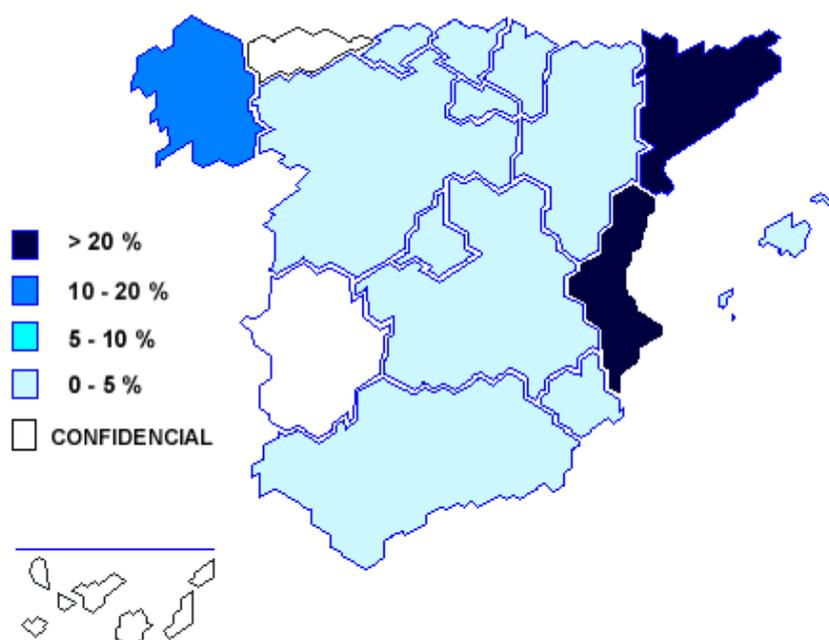
CNAE_2009: 10-11-12	Miles de €	%
TOTAL	81.454.125	100,0
Andalucía	11.048.820	13,6
Aragón	3.128.669	3,8
Asturias, Principado de	1.432.222	1,8
Balears, Illes	517.496	0,6
Canarias	1.375.676	1,7
Cantabria	1.000.689	1,2
Castilla y León	7.870.531	9,7
Castilla-La Mancha	6.836.800	8,4
Cataluña	18.849.985	23,1
Comunitat Valenciana	6.859.272	8,4
Extremadura	1.663.522	2,0
Galicia	6.467.276	7,9
Madrid, Comunidad de	3.492.083	4,3
Murcia, Región de	3.451.191	4,2
Navarra, Comunidad Foral de	2.607.195	3,2
País Vasco	3.058.965	3,8
Rioja, La	1.793.735	2,2



Textil y confección

CNAE_2009: 13-14	Miles de €	%
TOTAL	6.509.382	100,0
Andalucía	247.644	3,8
Aragón	97.076	1,5
Asturias, Principado de	---	---
Balears, Illes	14.545	0,2
Canarias	---	---
Cantabria	146.809	2,3
Castilla y León	102.551	1,6
Castilla-La Mancha	153.222	2,4
Cataluña	2.601.647	40,0
Comunitat Valenciana	1.298.748	20,0
Extremadura	---	---
Galicia	1.189.136	18,3
Madrid, Comunidad de	263.584	4,0
Murcia, Región de	103.228	1,6
Navarra, Comunidad Foral de	65.097	1,0
País Vasco	76.414	1,2
Rioja, La	72.312	1,1

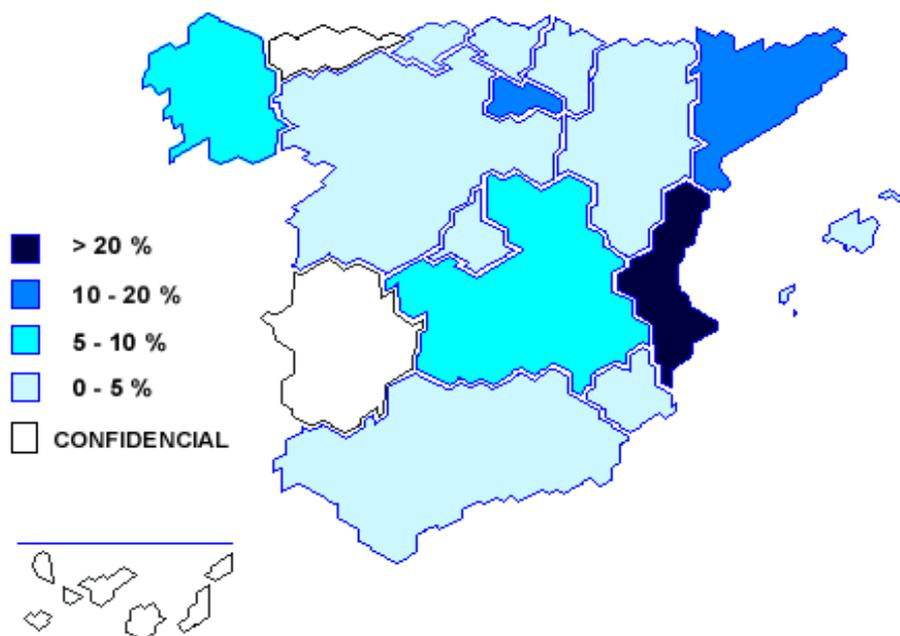
--- Dato protegido por secreto estadístico



Cuero y calzado

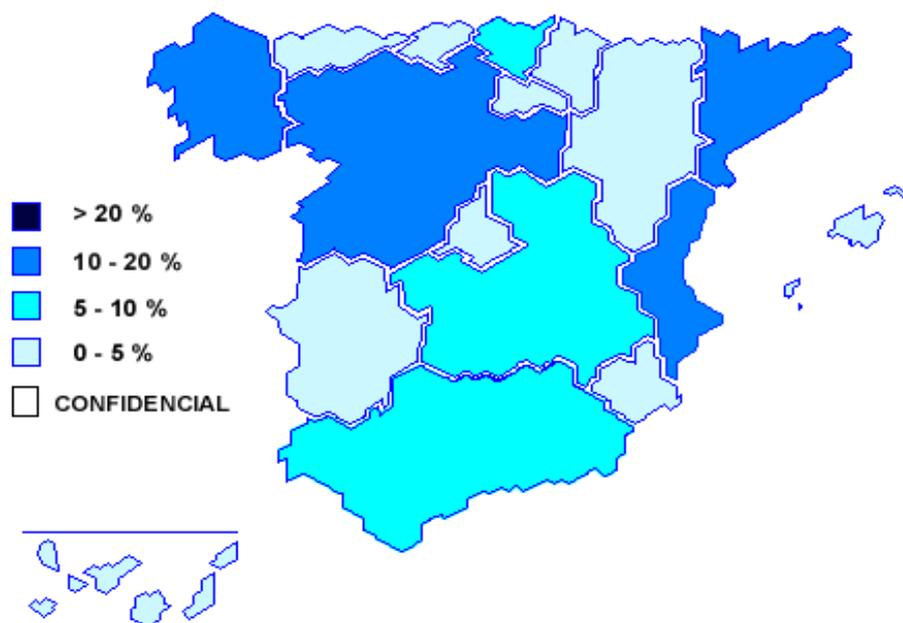
CNAE_2009: 15	Miles de €	%
TOTAL	2.810.687	100,0
Andalucía	117.691	4,2
Aragón	74.442	2,6
Asturias, Principado de	---	---
Balears, Illes	72.937	2,6
Canarias	---	---
Cantabria	0	0,0
Castilla y León	6.536	0,2
Castilla-La Mancha	219.454	7,8
Cataluña	364.257	13,0
Comunitat Valenciana	1.279.815	45,5
Extremadura	---	---
Galicia	139.485	5,0
Madrid, Comunidad de	80.086	2,8
Murcia, Región de	130.801	4,7
Navarra, Comunidad Foral de	20.008	0,7
País Vasco	6.439	0,2
Rioja, La	298.481	10,6

--- Dato protegido por secreto estadístico



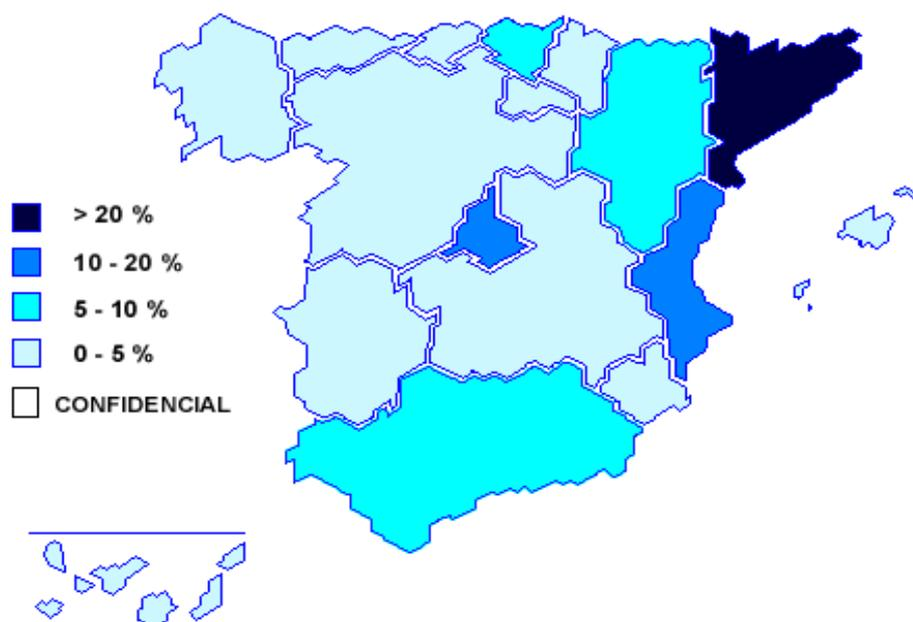
Madera y corcho

CNAE_2009: 16	Miles de €	%
TOTAL	3.373.599	100,0
Andalucía	253.278	7,5
Aragón	141.427	4,2
Asturias, Principado de	28.500	0,8
Balears, Illes	19.763	0,6
Canarias	8.806	0,3
Cantabria	45.543	1,3
Castilla y León	371.511	11,0
Castilla-La Mancha	220.858	6,5
Cataluña	441.794	13,1
Comunitat Valenciana	508.347	15,1
Extremadura	116.839	3,5
Galicia	651.609	19,3
Madrid, Comunidad de	87.837	2,6
Murcia, Región de	83.697	2,5
Navarra, Comunidad Foral de	61.228	1,8
País Vasco	189.604	5,6
Rioja, La	142.960	4,2



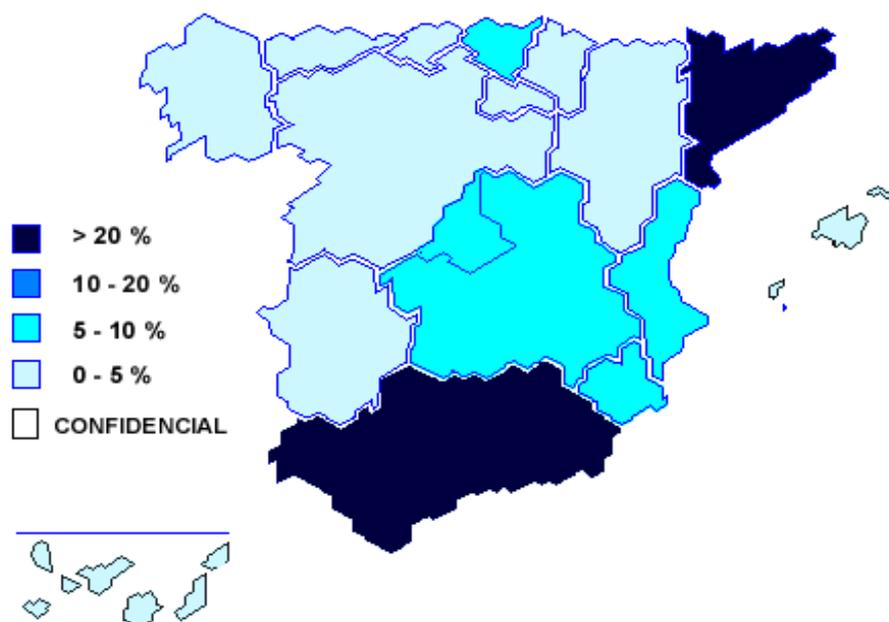
Papel, artes gráficas y reproducción de soportes grabados

CNAE_2009: 17-18	Miles de €	%
TOTAL	14.665.665	100,0
Andalucía	978.039	6,7
Aragón	1.334.951	9,1
Asturias, Principado de	285.970	1,9
Balears, Illes	40.103	0,3
Canarias	185.753	1,3
Cantabria	88.760	0,6
Castilla y León	702.760	4,8
Castilla-La Mancha	352.676	2,4
Cataluña	3.987.317	27,2
Comunitat Valenciana	1.626.381	11,1
Extremadura	54.150	0,4
Galicia	507.677	3,5
Madrid, Comunidad de	2.372.365	16,2
Murcia, Región de	220.936	1,5
Navarra, Comunidad Foral de	710.441	4,8
País Vasco	1.135.042	7,7
Rioja, La	82.347	0,6



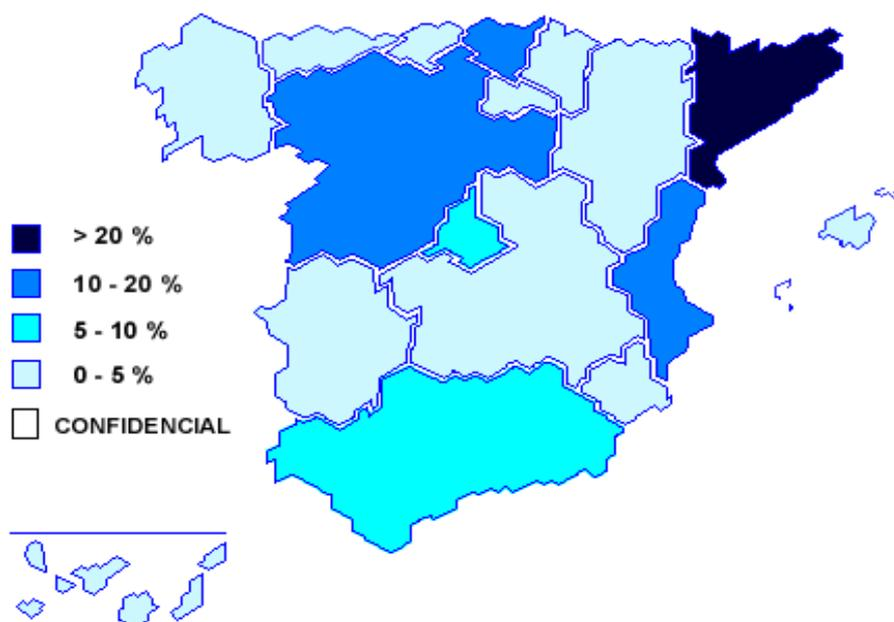
Coquerías, refino, químicas y productos farmacéuticos

CNAE_2009: 19-20-21	Miles de €	%
TOTAL	79.400.899	100,0
Andalucía	17.007.598	21,4
Aragón	1.237.367	1,6
Asturias, Principado de	612.304	0,8
Baleares, Illes	14.852	0,0
Canarias	2.301.066	2,9
Cantabria	569.521	0,7
Castilla y León	1.915.394	2,4
Castilla-La Mancha	5.475.997	6,9
Cataluña	21.732.212	27,4
Comunitat Valenciana	6.827.585	8,6
Extremadura	126.323	0,2
Galicia	3.302.002	4,2
Madrid, Comunidad de	4.632.572	5,8
Murcia, Región de	6.283.752	7,9
Navarra, Comunidad Foral de	439.274	0,6
País Vasco	6.815.771	8,6
Rioja, La	107.309	0,1



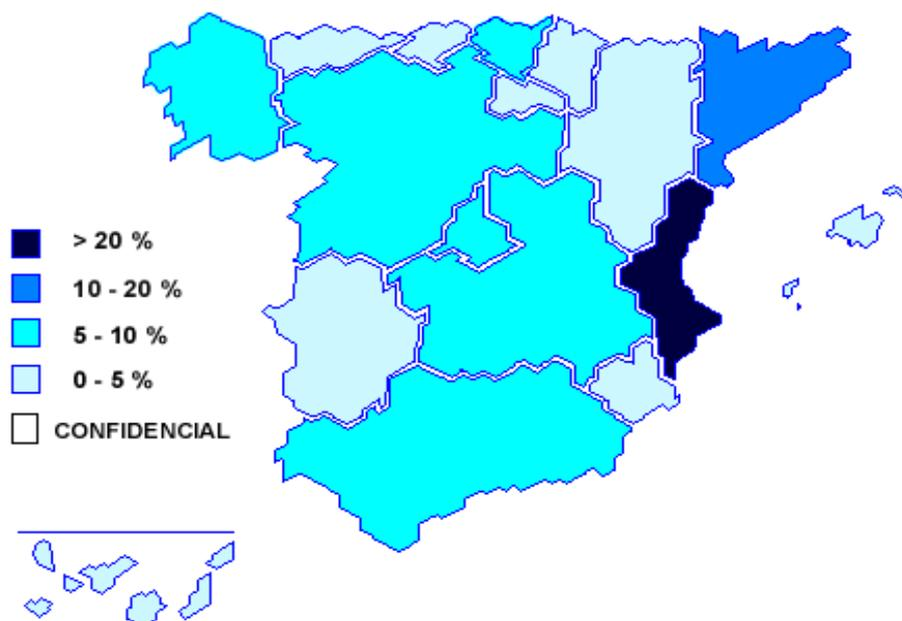
Manufacturas de caucho y plástico

CNAE_2009: 22	Miles de €	%
TOTAL	14.168.609	100,0
Andalucía	875.686	6,2
Aragón	507.665	3,6
Asturias, Principado de	133.234	0,9
Balears, Illes	10.102	0,1
Canarias	29.520	0,2
Cantabria	317.512	2,2
Castilla y León	1.850.426	13,1
Castilla-La Mancha	405.740	2,9
Cataluña	3.540.738	25,0
Comunitat Valenciana	1.718.251	12,1
Extremadura	111.490	0,8
Galicia	552.216	3,9
Madrid, Comunidad de	718.559	5,1
Murcia, Región de	418.594	3,0
Navarra, Comunidad Foral de	531.148	3,7
País Vasco	2.139.837	15,1
Rioja, La	307.891	2,2



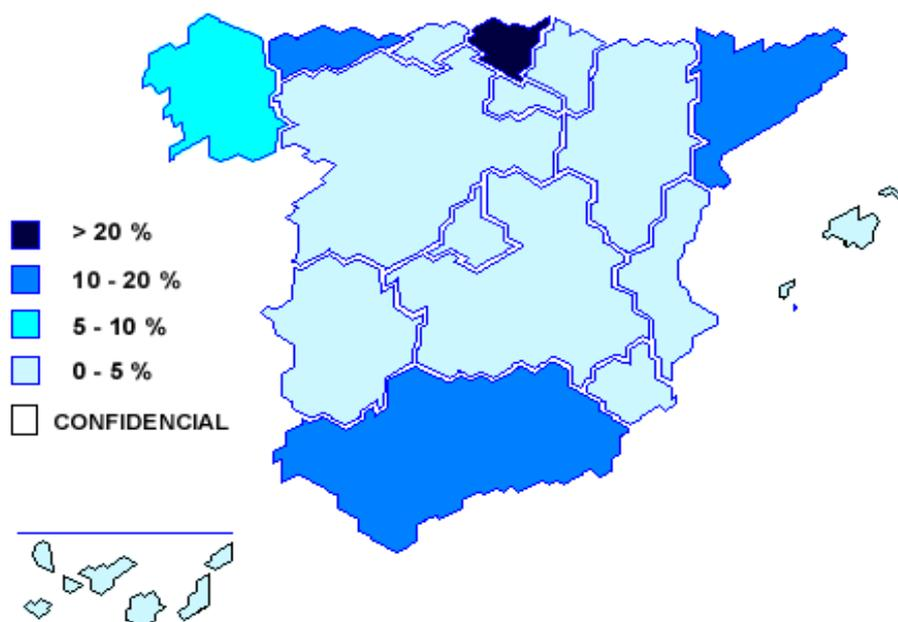
Productos minerales no metálicos

CNAE_2009: 23	Miles de €	%
TOTAL	10.746.019	100,0
Andalucía	899.418	8,4
Aragón	348.155	3,2
Asturias, Principado de	460.172	4,3
Balears, Illes	104.871	1,0
Canarias	158.627	1,5
Cantabria	116.213	1,1
Castilla y León	761.589	7,1
Castilla-La Mancha	640.249	6,0
Cataluña	1.276.777	11,9
Comunitat Valenciana	3.434.857	32,0
Extremadura	122.872	1,1
Galicia	554.553	5,2
Madrid, Comunidad de	578.732	5,4
Murcia, Región de	158.770	1,5
Navarra, Comunidad Foral de	371.253	3,5
País Vasco	677.092	6,3
Rioja, La	81.820	0,8



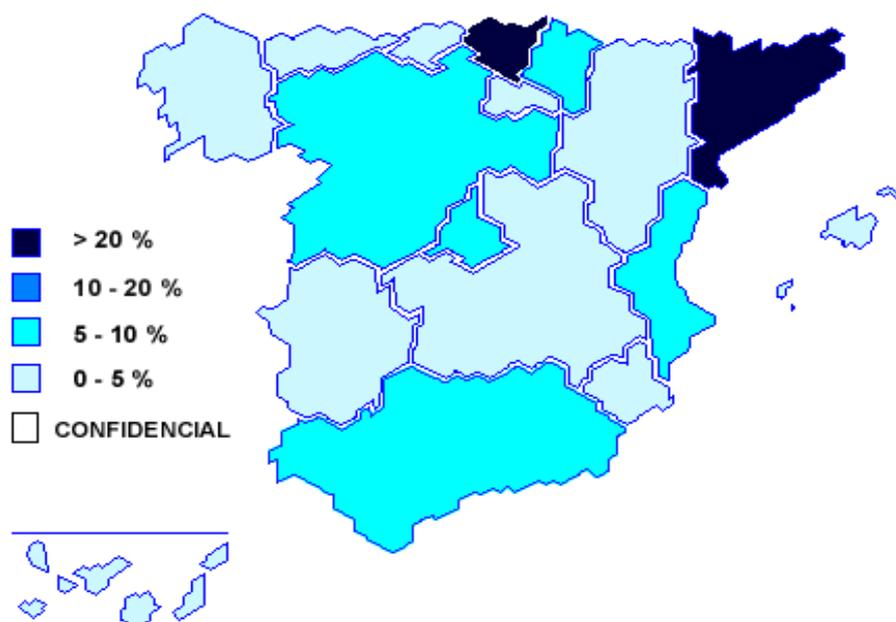
Producción, 1ª transformación y fundición de metales

CNAE_2009: 24	Miles de €	%
TOTAL	23.814.906	100,0
Andalucía	4.540.045	19,1
Aragón	676.490	2,8
Asturias, Principado de	2.707.423	11,4
Balears, Illes	533	0,0
Canarias	17.615	0,1
Cantabria	1.001.436	4,2
Castilla y León	700.665	2,9
Castilla-La Mancha	256.823	1,1
Cataluña	3.117.654	13,1
Comunitat Valenciana	1.077.012	4,5
Extremadura	315.497	1,3
Galicia	1.935.046	8,1
Madrid, Comunidad de	677.104	2,8
Murcia, Región de	125.582	0,5
Navarra, Comunidad Foral de	811.104	3,4
País Vasco	5.793.914	24,3
Rioja, La	60.960	0,3



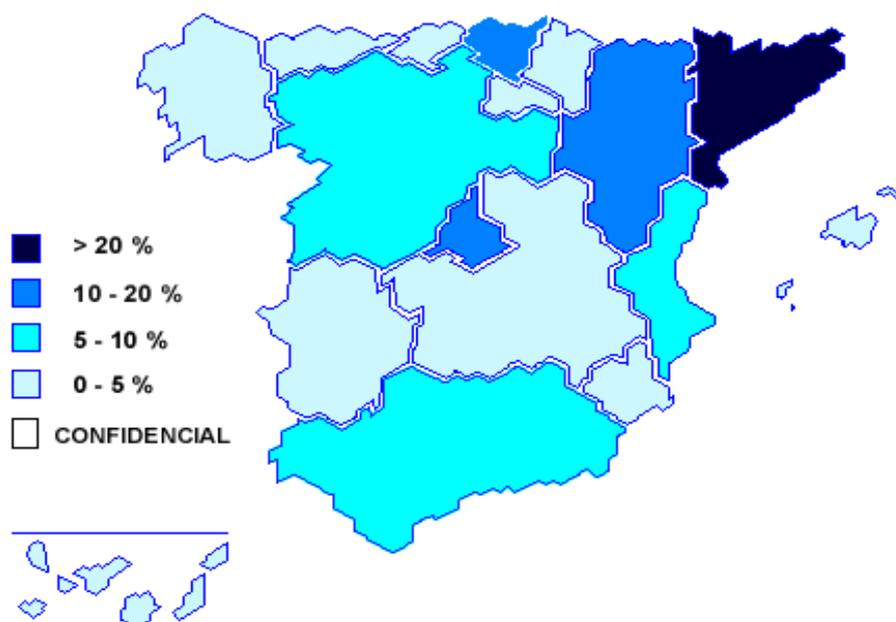
Productos metálicos

CNAE_2009: 25	Miles de €	%
TOTAL	21.230.133	100,0
Andalucía	1.371.567	6,5
Aragón	676.453	3,2
Asturias, Principado de	767.194	3,6
Balears, Illes	72.173	0,3
Canarias	54.711	0,3
Cantabria	503.499	2,4
Castilla y León	1.416.762	6,7
Castilla-La Mancha	658.693	3,1
Cataluña	4.501.972	21,2
Comunitat Valenciana	1.627.275	7,7
Extremadura	219.224	1,0
Galicia	1.026.459	4,8
Madrid, Comunidad de	1.336.050	6,3
Murcia, Región de	746.383	3,5
Navarra, Comunidad Foral de	1.069.416	5,0
País Vasco	4.866.514	22,9
Rioja, La	315.786	1,5



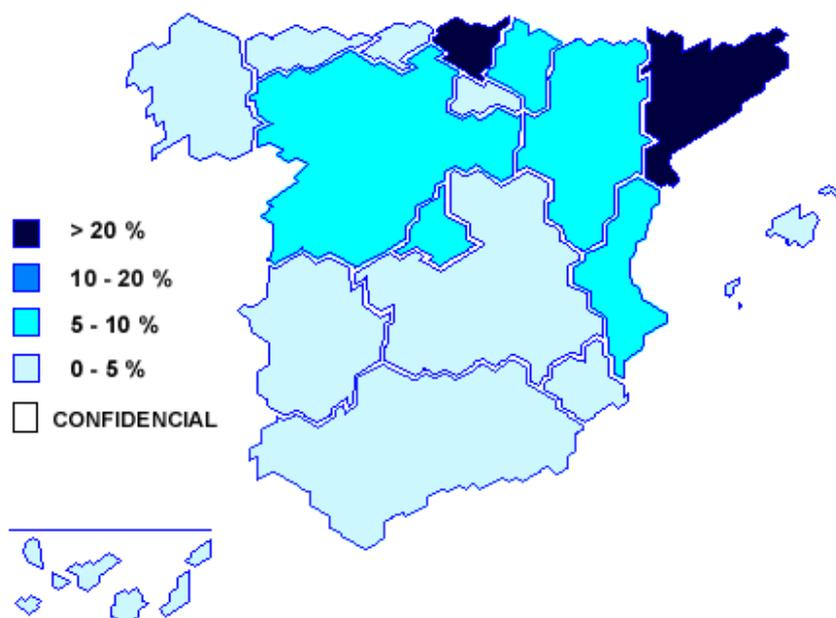
Productos informáticos, electrónicos, ópticos y eléctricos

CNAE_2009: 26-27	Miles de €	%
TOTAL	12.014.469	100,0
Andalucía	747.508	6,2
Aragón	1.393.171	11,6
Asturias, Principado de	108.730	0,9
Balears, Illes	1.240	0,0
Canarias	6.013	0,1
Cantabria	226.536	1,9
Castilla y León	597.737	5,0
Castilla-La Mancha	492.065	4,1
Cataluña	2.939.857	24,5
Comunitat Valenciana	849.348	7,1
Extremadura	14.884	0,1
Galicia	462.428	3,8
Madrid, Comunidad de	1.409.368	11,7
Murcia, Región de	207.871	1,7
Navarra, Comunidad Foral de	518.935	4,3
País Vasco	2.011.132	16,7
Rioja, La	27.644	0,2



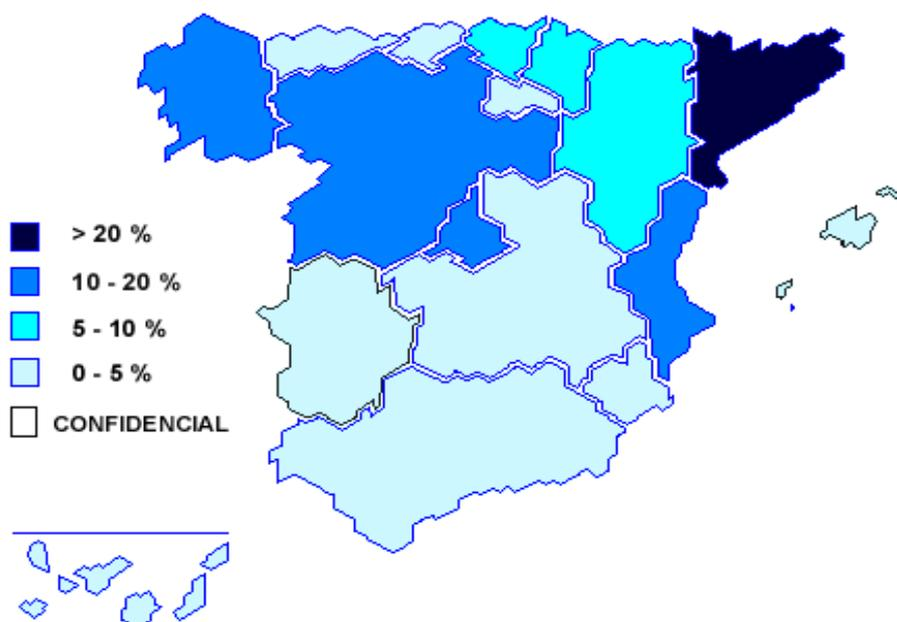
Maquinaria y equipo

CNAE_2009: 28	Miles de €	%
TOTAL	13.837.795	100,0
Andalucía	480.569	3,5
Aragón	1.015.491	7,3
Asturias, Principado de	259.958	1,9
Balears, Illes	17.169	0,1
Canarias	1.561	0,0
Cantabria	148.275	1,1
Castilla y León	880.791	6,4
Castilla-La Mancha	351.269	2,5
Cataluña	3.467.651	25,1
Comunitat Valenciana	809.357	5,8
Extremadura	113.701	0,8
Galicia	557.517	4,0
Madrid, Comunidad de	1.034.024	7,5
Murcia, Región de	154.599	1,1
Navarra, Comunidad Foral de	881.396	6,4
País Vasco	3.599.804	26,0
Rioja, La	64.662	0,5



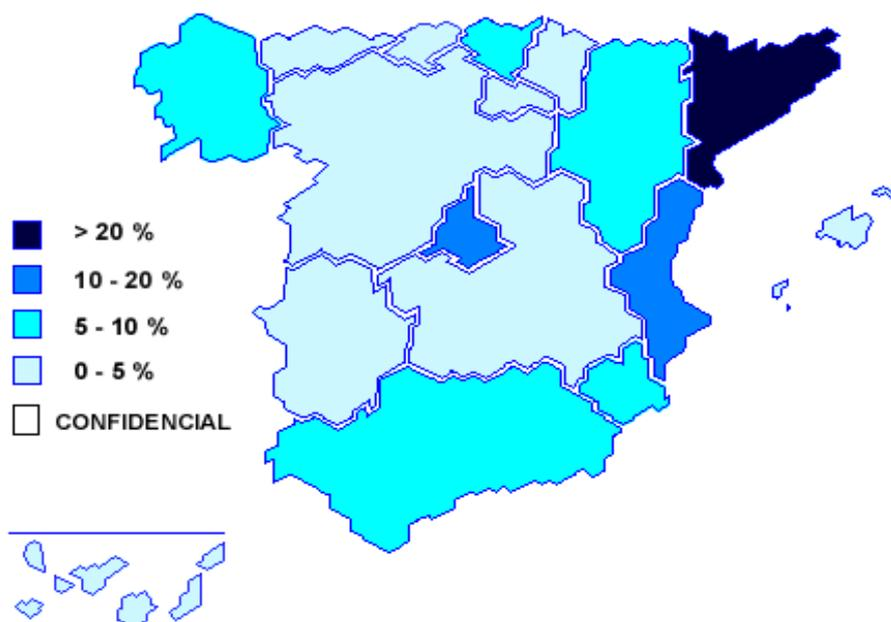
Material de transporte

CNAE_2009: 29-30	Miles de €	%
TOTAL	49.794.451	100,0
Andalucía	1.616.164	3,2
Aragón	3.944.319	7,9
Asturias, Principado de	308.325	0,6
Balears, Illes	3.684	0,0
Canarias	1.033	0,0
Cantabria	559.794	1,1
Castilla y León	6.442.632	12,9
Castilla-La Mancha	641.539	1,3
Cataluña	11.411.150	22,9
Comunitat valenciana	5.035.938	10,1
Extremadura	6.699	0,0
Galicia	5.960.872	12,0
Madrid, Comunidad de	4.991.866	10,0
Murcia, Región de	158.593	0,3
Navarra, Comunidad Foral de	4.292.555	8,6
País Vasco	4.296.134	8,6
Rioja, La	123.154	0,2



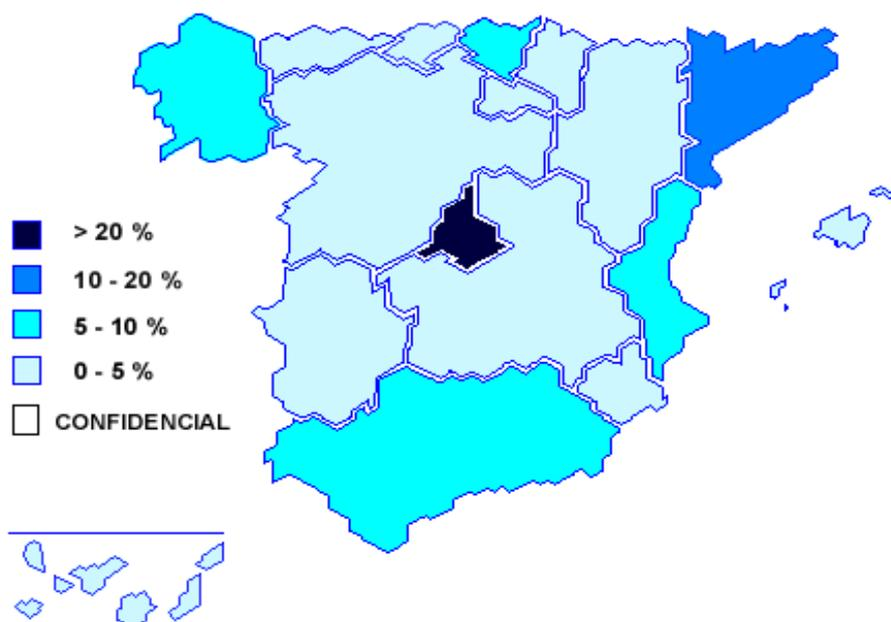
Muebles y otras industrias manufactureras

CNAE_2009: 31-32	Miles de €	%
TOTAL	5.680.510	100,0
Andalucía	491.117	8,6
Aragón	527.409	9,3
Asturias, Principado de	23.369	0,4
Baleares, Illes	63.999	1,1
Canarias	25.148	0,4
Cantabria	13.825	0,2
Castilla y León	93.045	1,6
Castilla-La Mancha	249.547	4,4
Cataluña	1.294.645	22,8
Comunitat Valenciana	944.160	16,6
Extremadura	62.575	1,1
Galicia	332.406	5,9
Madrid, Comunidad de	775.669	13,7
Murcia, Región de	283.946	5,0
Navarra, Comunidad Foral de	74.045	1,3
País Vasco	340.915	6,0
Rioja, La	84.689	1,5



Reparación e instalación de maquinaria y equipo

CNAE_2009: 33	Miles de €	%
TOTAL	9.178.891	100,0
Andalucía	759.606	8,3
Aragón	333.191	3,6
Asturias, Principado de	430.087	4,7
Balears, Illes	144.819	1,6
Canarias	316.616	3,4
Cantabria	114.665	1,2
Castilla y León	300.244	3,3
Castilla-La Mancha	273.331	3,0
Cataluña	1.643.452	17,9
Comunitat Valenciana	602.204	6,6
Extremadura	33.967	0,4
Galicia	708.428	7,7
Madrid, Comunidad de	2.439.536	26,6
Murcia, Región de	158.032	1,7
Navarra, Comunidad Foral de	111.688	1,2
País Vasco	778.820	8,5
Rioja, La	30.203	0,3



Energía eléctrica, gas y vapor

CNAE_2009: 35	Miles de €	%
TOTAL	20.453.139	100,0
Andalucía	2.986.478	14,6
Aragón	1.037.117	5,1
Asturias, Principado de	1.044.613	5,1
Balears, Illes	308.871	1,5
Canarias	1.681.248	8,2
Cantabria	206.206	1,0
Castilla y León	2.256.110	11,0
Castilla-La Mancha	1.925.055	9,4
Cataluña	2.490.810	12,2
Comunitat Valenciana	1.346.155	6,6
Extremadura	1.158.620	5,7
Galicia	2.152.358	10,5
Madrid, Comunidad de	244.876	1,2
Murcia, Región de	423.022	2,1
Navarra, Comunidad Foral de	489.435	2,4
País Vasco	560.089	2,7
Rioja, La	142.075	0,7

